

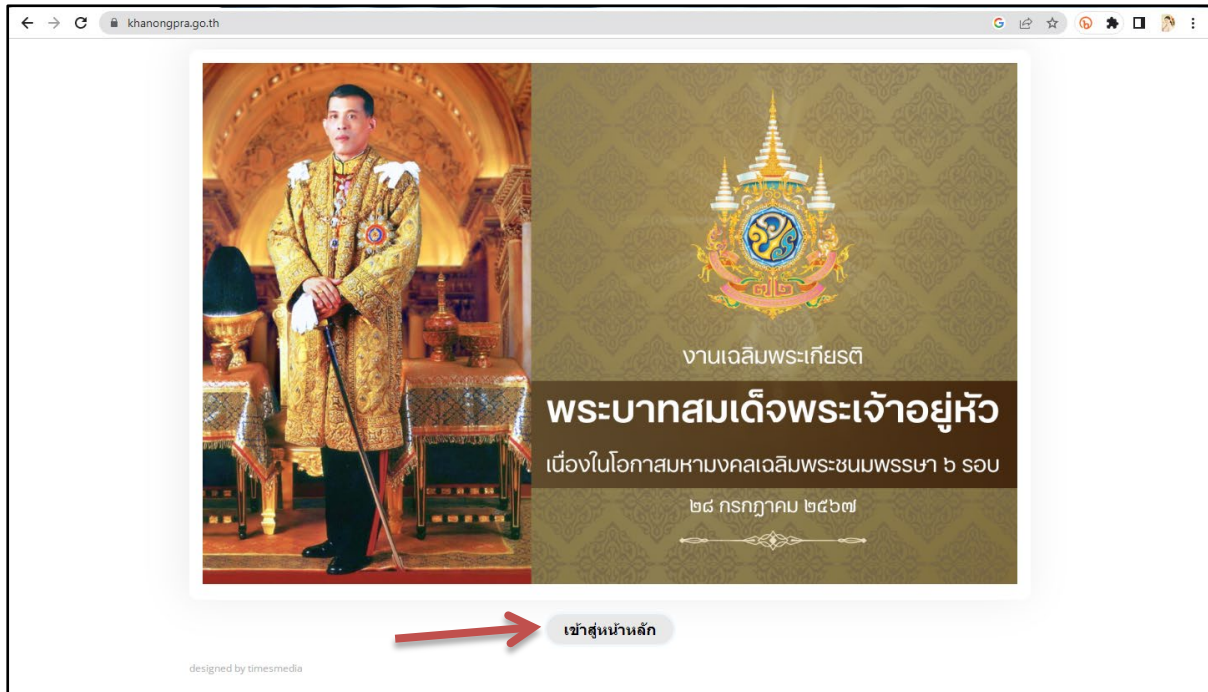


## การใช้งานระบบการให้บริการประชาชน ผ่านระบบอิเล็กทรอนิกส์ (E-Service)

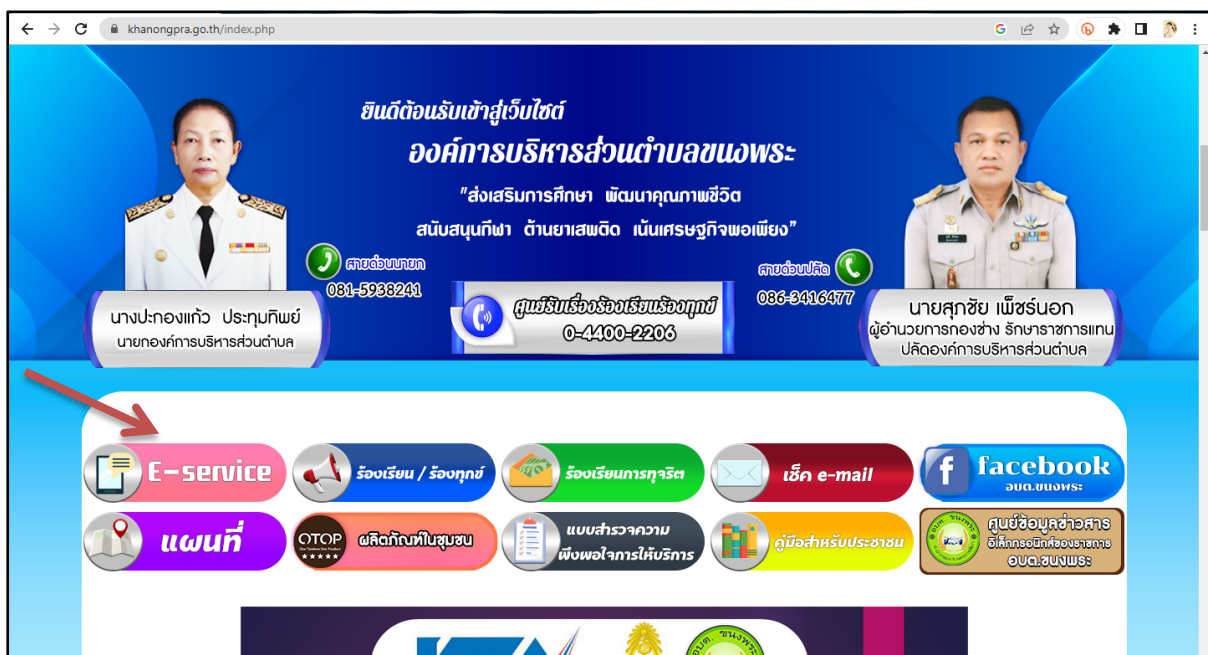
องค์การบริหารส่วนตำบลขนงพระ  
อำเภอปากช่อง จังหวัดนครราชสีมา

## ขั้นตอนการลงทะเบียนการใช้งานระบบ e - Service

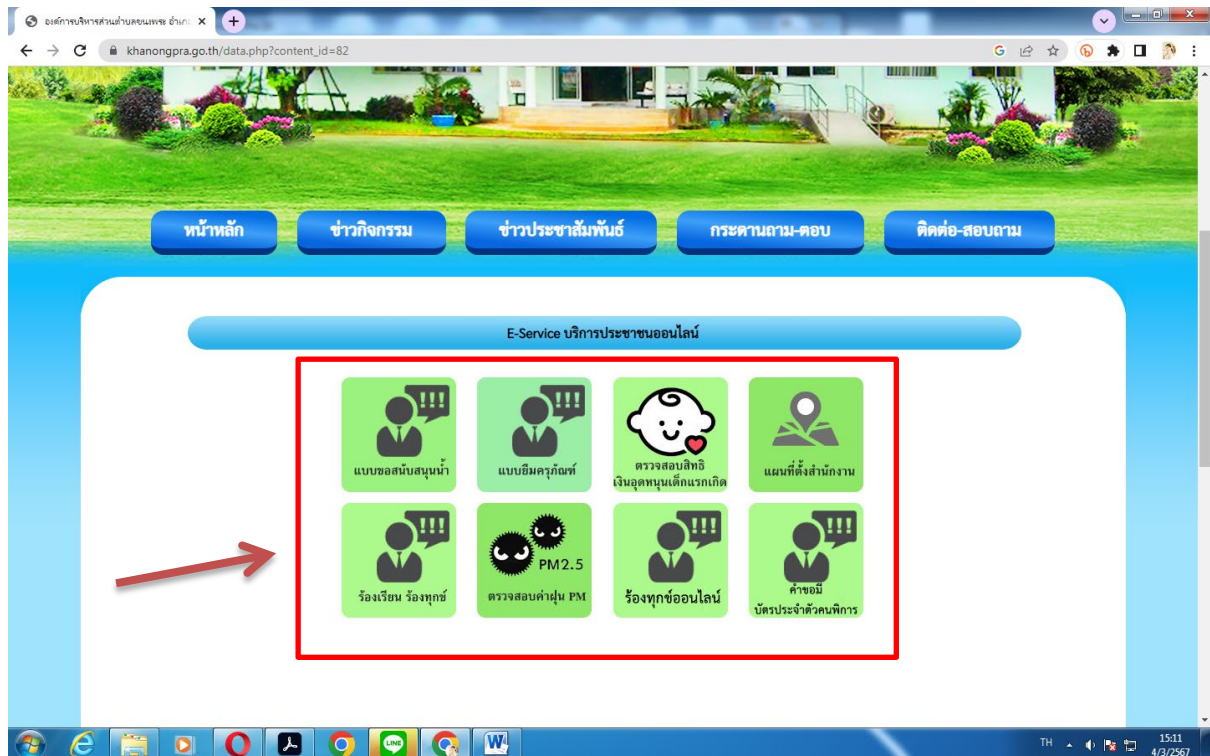
1. เข้าสู่เว็บไซต์ <https://www.khanongpra.go.th/> คลิก เข้าสู่หน้าหลัก



2. คลิก E-Service



### 3. คลิกเลือกบริการที่ท่านต้องการรับบริการ



### 4. ปรากฏบริการที่ท่านต้องการรับบริการ กรอกรายละเอียดต่างๆ ตามแบบฟอร์มให้ครบถ้วน

The screenshot shows a Google Forms application titled "คำขอมิบัตรประจำตัวคนพิการ" (Application for Disability ID Card). The form includes the following sections:

- กรอกแบบฟอร์มนี้เพื่อไปเจ้าหน้าที่ติดต่อกลับ** (Fill out this form to go to the official for follow-up)
- เอกสารที่ต้องเตรียม** (Documents to prepare):
  - รูปถ่ายคนพิการ ขนาด 1 นิ้ว จำนวน 2 รูป
  - ใบรับรองความพิการจากโรงพยาบาล
  - สำเนาทะเบียนบ้าน จำนวน 1 ฉบับ
  - สำเนาบัตรประชาชน จำนวน 1 ฉบับ
  - สำเนาบัตรประชาชนและสำเนาทะเบียนบ้าน ของผู้ดูแล อย่างละ 1 ฉบับ
- abb08767@gmail.com สืบบัญชี**
- ระบบจะบันทึกชื่อและรูปภาพที่เชื่อมโยงกับบัญชี Google เมื่อคุณอัปโหลดไฟล์และส่งแบบฟอร์มนี้. อีเมลของคุณจะปรากฏอยู่ในสำเนา**
- \* ระบุว่าเป็นคำถามที่จำเป็น**
- คำขอมิบัตรเนื่องจาก \***
  - ☐ ขอมิบัตรครั้งแรก
  - ☐ บัตรเดิมหมดอายุ
  - ☐ ขาด

5. ตรวจสอบรายละเอียดให้ถูกต้อง และครบถ้วน เครื่องหมาย \* สีแดง ข้อมูลจะเป็นต้องกรอกให้ครบ แล้วกดส่ง เพื่อให้เจ้าหน้าที่ผู้รับผิดชอบตรวจสอบข้อมูล

สำรวจนิทรรศน์พหุวัฒนธรรม

docs.google.com/forms/d/e/1FAIpQLSeG-6wJQLVLjBuaquu9MIDu7sDn4zNdjCVV-ELXxPj9XfUw/viewform

- ☐ ทางออกเห็น
- ☐ ทางออกได้ยินหรือสื่อความหมาย
- ☐ ทางจิตใจหรือพฤติกรรม
- ☐ ทางสติปัญญา
- ☐ ทางการเรียนรู้
- ☐ ทางอัตลักษณ์

ผู้ดูแลคนพิการ \*

- ☐ ไม่มี
- ☐ มี

รูปถ่ายคนพิการ (พื้นที่หลังสีฟ้า)

[เพิ่มไฟล์](#)

[ส่ง](#) [ล้างแบบฟอร์ม](#)

หน้าส่งต่อให้ Google

เนื้อหาที่มีได้ถูกสร้างขึ้นหรือรับรองโดย Google หน่วยงานการสนทนา - ผลิตภัณฑ์ในการให้บริการ - นโยบายความเป็นส่วนตัว

Google ฟอร์ม

TH 15:17 4/3/2567